

# ひまわりFX スマートフォンアプリ ループ・イフダン注文手順

<u>1.ループ・イフダンの開始方法</u> <u>【新規注文】</u> .....	2
<u>2.ループ・イフダンの停止方法</u> ....	10
<u>3.ループ・イフダンの</u> <u>ポジションの一括決済方法</u> ....	14
<u>4.ループ・イフダンの停止とポジションの</u> <u>一括決済を同時に行う方法</u> ...	19
<u>5.ループ・イフダンのポジションの</u> <u>決済注文の取消方法</u> .....	24
<u>6.ループ・イフダンのランキング</u> ....	30

# 1.ループ・イフダンの開始方法



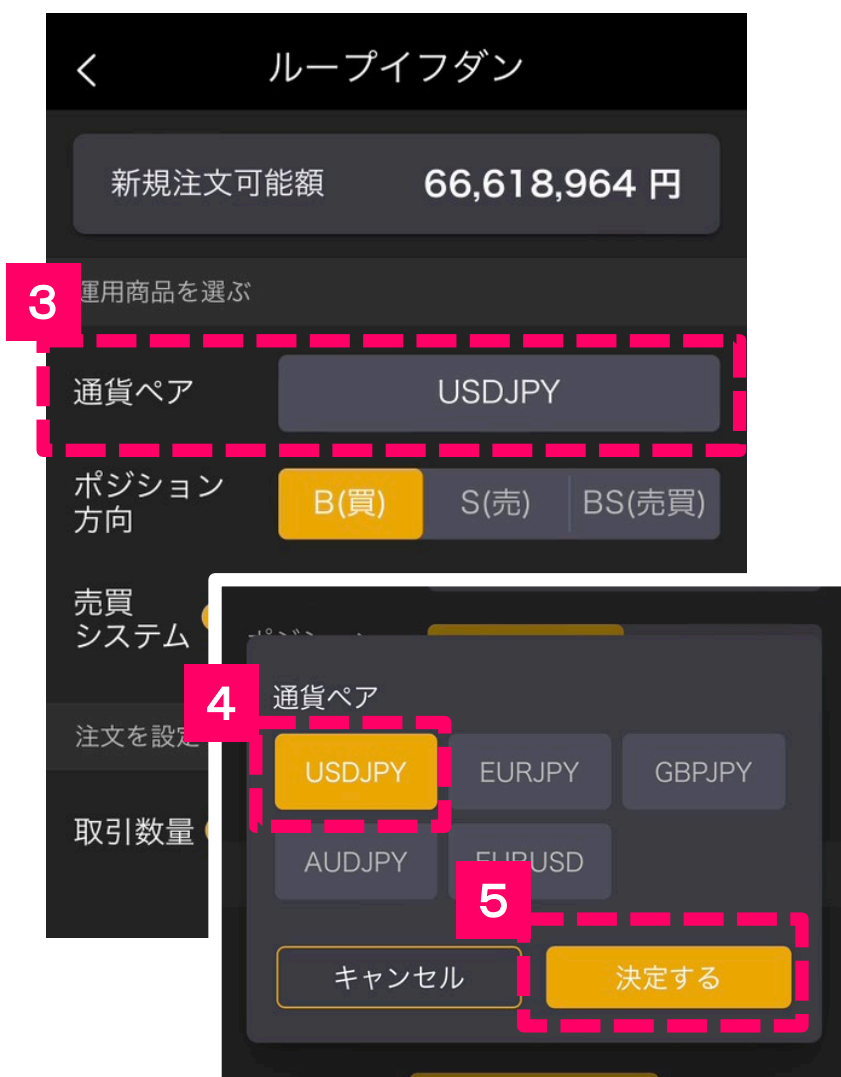
1

画面下部に並んでいるメニューボタンの「**ループイフダン**」を選択します。

2

「**ループイフダン注文**」のボタンをタップします。

# 1.ループ・イフダンの開始方法



3 「通貨ペア」をタップします。

4 運用したい通貨ペアを選択します。

5 「決定する」をタップします。

# 1.ループ・イフダンの開始方法

ループイフダン

新規注文可能額 66,618,964 円

運用商品を選ぶ

通貨ペア USDJPY

6 ポジション方向 B(買) S(売) BS(売買)

売買システム ? まだ選択されていません

注文を設定する

取引数量 ? 1 上限 1,000

次へ

6

「ポジション方向」をB(買)・S(売)・BS(売買)の中から選択します。

# 1. ループ・イフダンの開始方法



7 「**売買システム**」をタップします。

8 運用したい売買システムを選択します。

9 「**決定する**」ボタンをタップします。

# 1. ループ・イフダンの開始方法

ループイフダン

新規注文可能額 66,618,964 円

運用商品を選ぶ

通貨ペア USDJPY

ポジション方向 B(買) S(売) BS(売買)

売買システム ?  ループイフダンB10

10 注文を設定する

取引数量 ? 1 上限 1,000

次へ

10

「取引数量」を設定します。

# 1. ループ・イフダンの開始方法

< ループイフダン

新規注文可能額 66,618,964 円

運用商品を選ぶ

通貨ペア USDJPY

ポジション方向 B(買) S(売) BS(売買)

売買システム ? ループイフダンB10

注文を設定する

取引数量 ? 1 上限 1,000

11 次へ

11

「通貨ペア」・「ポジション方向」・「売買システム」・「取引数量」を入力したら「次へ」ボタンをタップします。

# 1. ループ・イフダンの開始方法

ループイフダン

新規注文可能額 74,471,550 円

売買システム

🇺🇸🇯🇵 ループイフダンB10

通貨ペア USDJPY

ポジション方向 B(買)

値幅 10

取引数量 1 (1,000通貨単位)

12 注文を設定する

最大ポジション数 ? 100

上限 200

13 確認

12

「最大ポジション数」を入力します。

13

「確認」ボタンをタップします。



# 1. ループ・イフダンの開始方法

売買システム

 ループイフダンB10	
通貨ペア	USDJPY
ポジション方向	B(買)
値幅	10
取引数量	1 (1,000通貨単位)
最大ポジション数	100

この内容でループイフダンを開始します。

14

開始

運用を開始しました。

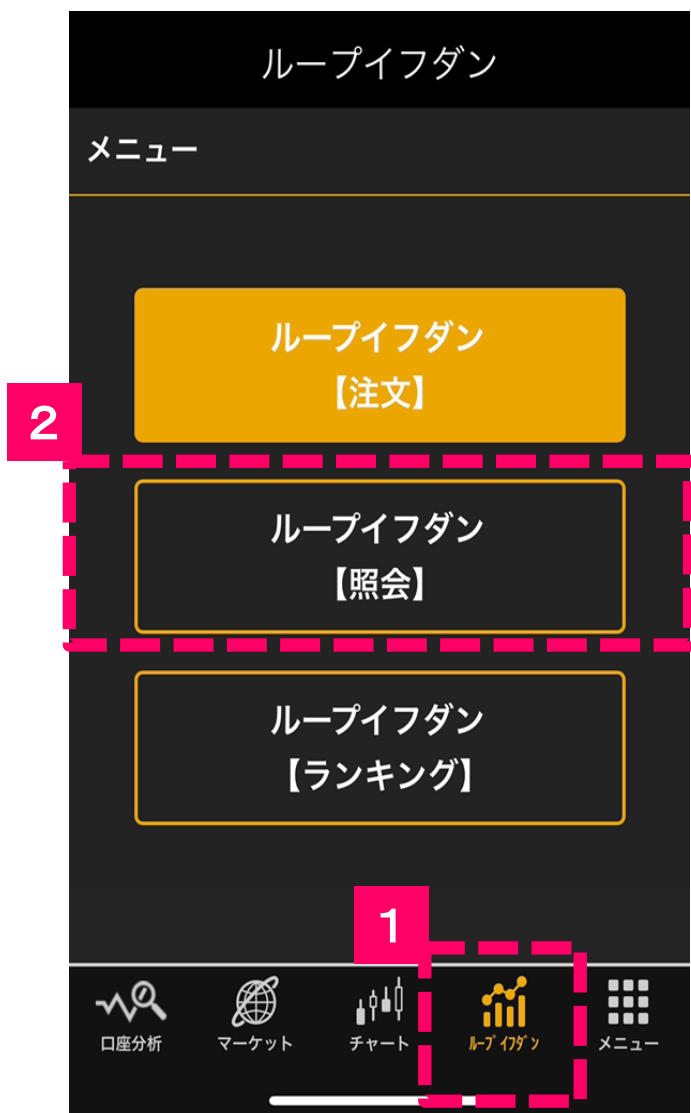
売買システム	ループイフダンB10
通貨ペア	USDJPY
開始注文番号	43784742

運用照会へ

14

「**開始**」ボタンをタップすると、ループイフダンの運用が開始します。

## 2.ループ・イフダンの停止方法



1

画面下部に並んでいるメニューボタンの「**ループイフダン**」を選択します。

2

「**ループイフダン照会**」のボタンをタップします。

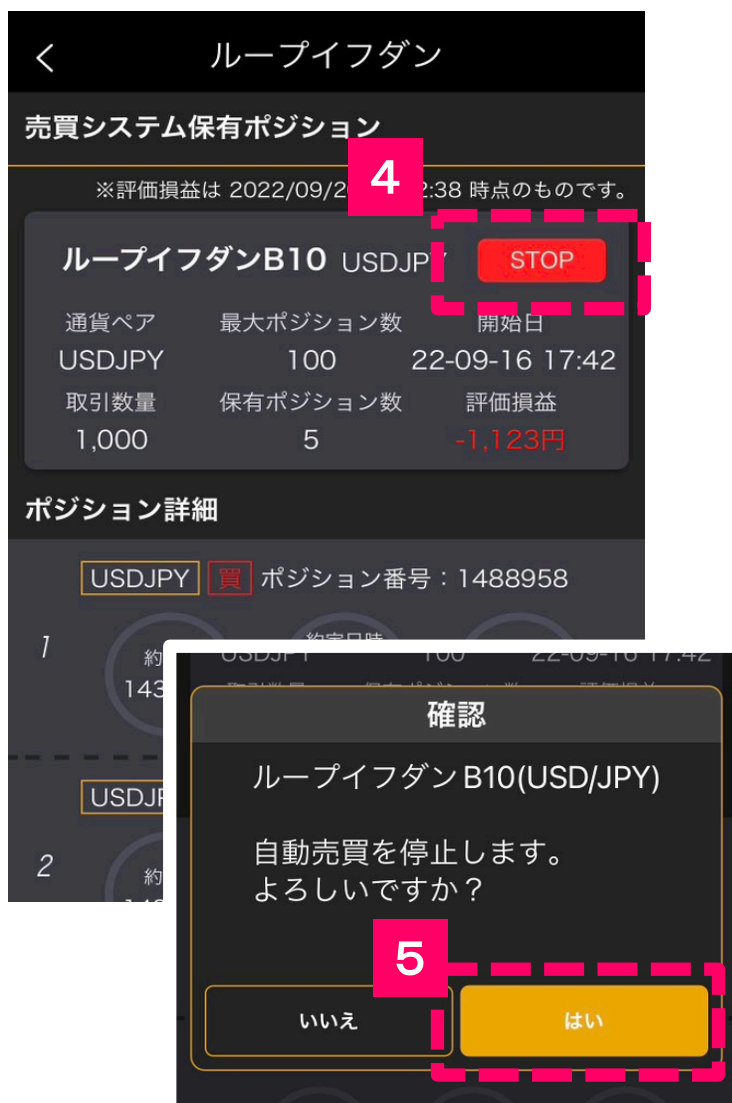
## 2.ループ・イフダンの停止方法



3

「運用照会」画面から停止したいループイフダンの「**詳細を見る**」タップします。

## 2.ループ・イフダンの停止方法



4

「売買システム保有ポジション」画面の赤い「**STOP**」ボタンをタップします。

5

「はい」を選択するとループイフダンの運用が停止されます。

## 2. ループ・イフダンの停止方法



**！** システムを停止しても、保有しているポジションは決済されません。また、保有ポジションの決済注文（指値・逆指値）は残ります。その為、レート変動により指定レートに到達した場合、利益確定の指値、または損切りの逆指値注文が執行されます。

### 3. ループ・イフダンのポジション の一括決済方法



**1** 画面下部に並んでいるメニューボタンの「**ループイフダン**」を選択します。

**2** 「**ループイフダン照会**」のボタンをタップします。

### 3. ループ・イフダンのポジション の一括決済方法



3

「運用履歴一覧はこちら」のボタンをタップします。

### 3. ループ・イフダンのポジション の一括決済方法



4

運用履歴画面から「**決済/取消**」のボタンをタップします。



### 3. ループ・イフダンのポジション の一括決済方法

#### ■ BまたはSシステムの場合



5 保有しているポジション全てを  
決済したい場合は「**決済**」を選  
択します。

6 「**一括決済**」ボタンをタップする  
と、全てのポジションが決済され  
ます。

### 3. ループ・イフダンのポジション の一括決済方法

#### ■ BSシステムの場合



**7** 買いのポジションのみ決済したい場合は「**買い**」、売りポジションのみを決済したい場合は「**売り**」、両方決済する場合は「**両方**」を選択します。

**8** 「**一括決済**」ボタンをタップすると、選択した全てのポジションが決済されます。

## 4. ループ・イフダンの停止とポジションの一括決済を同時に行う方法



1

画面下部に並んでいるメニューボタンから「**メニュー**」を選択します。

2

「**ポジション**」のアイコンをタップします。

## 4. ループ・イフダンの停止とポジションの一括決済を同時に行う方法



3

停止と一括決済を同時に行いたい「**ループ・イフダン**」のポジションをタップします。

## 4. ループ・イフダンの停止とポジションの一括決済を同時に行う方法



4

「一括注文」画面の「**注文中取消する**」を選択します。

5

「**許容スリッ**」を設定します。

6

「**レート**」ボタンをタップします。

## 4. ループ・イフダンの停止とポジションの一括決済を同時に行う方法



7

確認画面の「**注文**」ボタンをタップします。※初回注文時には注意事項が表示されます。

## 4. ループ・イフダンの停止とポジションの一括決済を同時に行う方法



8

再度「レート」ボタンをタップすると、ループイフダンの停止と保有ポジションの一括決済が完了します。

## 5. ループ・イフダンのポジション の決済注文の取消方法



1

画面下部に並んでいるメニューボタンの「**ループイフダン**」を選択します。

2

「**ループイフダン照会**」のボタンをタップします。



## 5. ループ・イフダンのポジション の決済注文の取消方法



3

「運用履歴一覧はこちら」の  
ボタンをタップします。

## 5. ループ・イフダンのポジション の決済注文の取消方法



4

運用履歴画面から「**決済/取消**」のボタンをタップします。

## 5. ループ・イフダンのポジション の決済注文の取消方法



5

売買システム保有ポジション画面から「**決済/取消**」のボタンを再度タップします。

# 5. ループ・イフダンのポジション の決済注文の取消方法

## ■ BまたはSシステムの場合

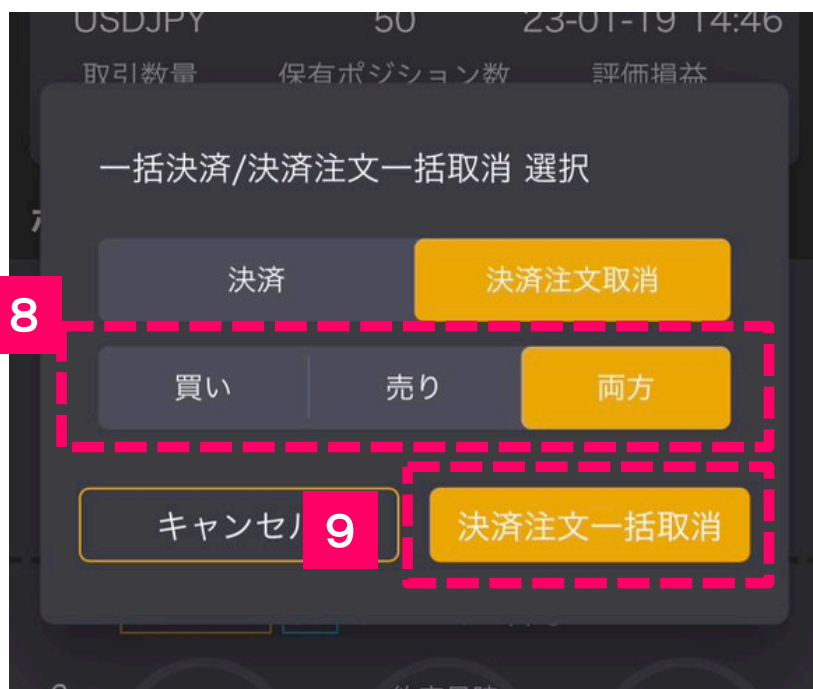


**6** 保有しているポジションに対する決済注文を取り消したい場合は「**決済注文取消**」を選択します。

**7** 「**決済注文一括取消**」ボタンをタップすると、全ての予約注文が取り消されます。

# 5. ループ・イフダンのポジション の決済注文の取消方法

## ■ BSシステムの場合



**8** 買いの決済注文を取り消したい場合は「**買い**」、売りの決済注文を取り消したい場合は「**売り**」、両方を取り消したい場合は「**両方**」を選択します。

**9** 「**決済注文一括取消**」ボタンをタップすると、選択した全ての予約注文が取り消しされます。

## 6. ループ・イフダンのランキング



1

画面下部に並んでいるメニューボタンの「ループイフダン」を選択します。

2

「ループイフダンランキング」のボタンをタップします。

# 6. ループ・イフダンのランキング

3

ランキング

ご注意

絞り込み

見資金で可能な分のみ:ON, ポジション方向:全て, 期間:3ヶ月, 通貨ペア:全て, 順位:1~100位

ループイフダンB10

 USDJPY

 最大ポジション数 最低必要資金 利用割合

90 925,020 19 %

決済損益pips 決済損益グラフ

19,773.2 

ループイフダンB10

 USDJPY

 最大ポジション数 最低必要資金 利用割合

100 1,077,800 19 %

決済損益pips 決済損益グラフ

19,635.7 

ループイフダンS20

 GBPJPY

 最大ポジション数 最低必要資金 利用割合

40 425,840 1 %

決済損益pips 決済損益グラフ

16,438.1 

新規注文可能額：1,211,252円

3

画面左上の「**絞り込み**」ボタンをタップします。

## 6. ループ・イフダンのランキング

4

最低必要資金

現資金で可能な分のみ

ポジション方向

全て S(売) B(買) BS(売買)

期間

3 カ月

通貨ペア

全て

順位

1~100位

5

キャンセル 絞り込む

決済損益pips 決済損益プロ

4

「最低必要資金」・「ポジション方向」・「期間」・「通貨ペア」・「順位」を設定します。

5

「絞り込む」ボタンをタップするとランキングが表示されます。



## 6. ループ・イフダンのランキング

6

<

ループイフダン

ランキング

ご注意

絞り込み

現資金で可能な分のみ:ON, ポジション方向:全て, 期間:3  
カ月, 通貨ペア:全て, 順位:1~100位

ループイフダンB10

 USDJPY

 最大ポジション数 最低必要資金 利用割合

90 925,020 19 %

決済損益pips 決済損益グラフ

19,773.2 

ループイフダンB10

 USDJPY

 最大ポジション数 最低必要資金 利用割合

100 1,077,800 19 %

決済損益pips 決済損益グラフ

19,635.7 

ループイフダンS20

 GBPJPY

6

ランキングの詳細を見るには、  
売買システムをタップします。損  
益曲線やトレード回数などが確  
認できます。

[目次に戻る▲](#)

33

## 6. ループ・イフダンのランキング

7

ループイフダン

売買システム詳細 [ご注意](#)

集計期間 **3ヶ月** 2022/06/20 - 2022/09/19

ループイフダンB10 USDJPY

最大ポジション数	決済損益pips	最低必要資金
90	19,773.2	925,020
利食回数	損切回数	
2,008	0	

(為替レート) (損益pips)

147.0  
144.0  
141.0  
138.0  
135.0  
132.0

19,773.2

集計期間

1ヶ月 2ヶ月 **3ヶ月** 半年 1年

キャンセル 決定する

7

売買システム詳細画面の「**集計期間**」を選択すると、「1ヵ月」・「2ヵ月」・「3ヵ月」・「半年」・「1年」と期間を変更することができます。

## 6. ループ・イフダンのランキング



8

「**注文**」ボタンからは、選択しているループイフダンを注文することができます。

# 注意事項

## 【ひまわりFXにおける重要事項】

■外国為替証拠金取引とは、元本や利益が保証された金融商品ではありません。

■お取引した通貨にて相場の変動による価格変動やスワップポイントの変動により、損失が発生する場合があります。

■レバレッジ効果では、お客様がお預けになった証拠金以上のお取引が可能となりますが、証拠金以上の損失が発生するおそれもあります。ロスカット取引は、必ず約束した損失の額で限定するというものではありません。通常、あらかじめ約束した損失の額の水準（以下「ロスカット水準」といいます。）に達した時点から決済取引の手続きが始まりますので実際の損失はロスカット水準より大きくなる場合が考えられます。また、ルール通りにロスカット取引が行われた場合であっても、相場の状況によっては、お客様よりお預かりした証拠金以上の損失の額が生じることがあります。

■ひまわりFXレギュラー口座の取引手数料は無料となっています。ループ・イフダン口座をご利用の際には、投資助言報酬が別途発生し、当該報酬はスプレッドに含まれています。ループ・イフダンの売買ルールは、必ずしも記載通りに取引が行われることを当社が保証するものではありません。

■取引レート of 売付価格と買付価格には差額（スプレッド）があります。スプレッドは固定ではなく、主要経済指標の発表前後、早朝や主要市場の休日等で市場の流動性が低い時間帯、予期せぬ突発的事象等の発生時には拡大する場合があります。

# 注意事項

■ 個人のお客様の取引に必要な証拠金は各通貨ペアのレートにより決定され、お取引の4%相当となります。証拠金の25倍までのお取引が可能です。法人のお客様の場合は、当社が算出した通貨ペア毎の為替リスク想定比率を取引の額に乗じて得た額以上の証拠金が必要になります。為替リスク想定比率とは金融商品取引業等に関する内閣府令第117条第27項第1号に規定される定量的計算モデルを用い算出します。当社は、法令上要求される区分管理方法の信託一本化を整備しておりますが、区分管理必要額算出日と追加信託期限に時間差があること等から、いかなる状況でも必ずお客様から預かった証拠金が全額返還されることを保証するものではありません。

■ お取引の開始にあたり、契約締結前交付書面を熟読の上、十分に仕組みやリスクをご理解いただき、ご自身の判断と責任において開始していただきますようお願いいたします。

■ その他詳細は、ホームページにてご確認ください。

## ひまわり証券株式会社

〒100-6217 東京都千代田区丸の内一丁目11番1号

関東財務局長（金商）第150号（金融商品取引業）

加入協会：一般社団法人金融先物取引業協会（会員番号1092）・日本証券業協会・一般社団法人日本投資顧問業協会